

1. Pendahuluan

Sistem Informasi Manajemen (SIM) Akademik secara khusus dirancang untuk memenuhi kebutuhan Universitas Pattimura yang menginginkan layanan pendidikan yang terkomputerisasi untuk meningkatkan kinerja, kualitas layanan, daya saing serta kualitas SDM yang dihasilkan.

SIM Akademik dibuat menggunakan sistem bertingkat sesuai dengan tugas dan tanggung jawab masing-masing bagian dalam Universitas Pattimura. Ada beberapa *user* yang dapat mengakses SIM Akademik. Pada bagian ini dijelaskan hak akses untuk *role* Mahasiswa.

2. Akses Masuk ke Sistem

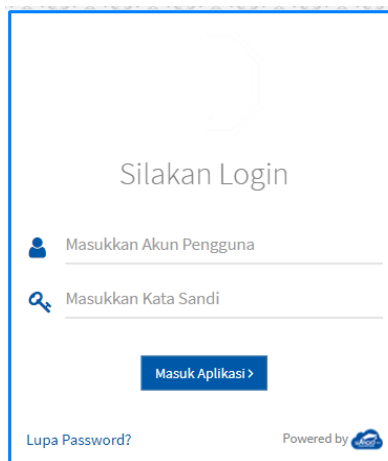
Bagian ini menjelaskan pedoman bagaimana mengakses sistem dan semua menu – menunya sesuai dengan *role* yang sudah ditentukan yang ada pada SIM Akademik sampai cara keluar dari sistem website/ *log out*.

Login ke Sistem

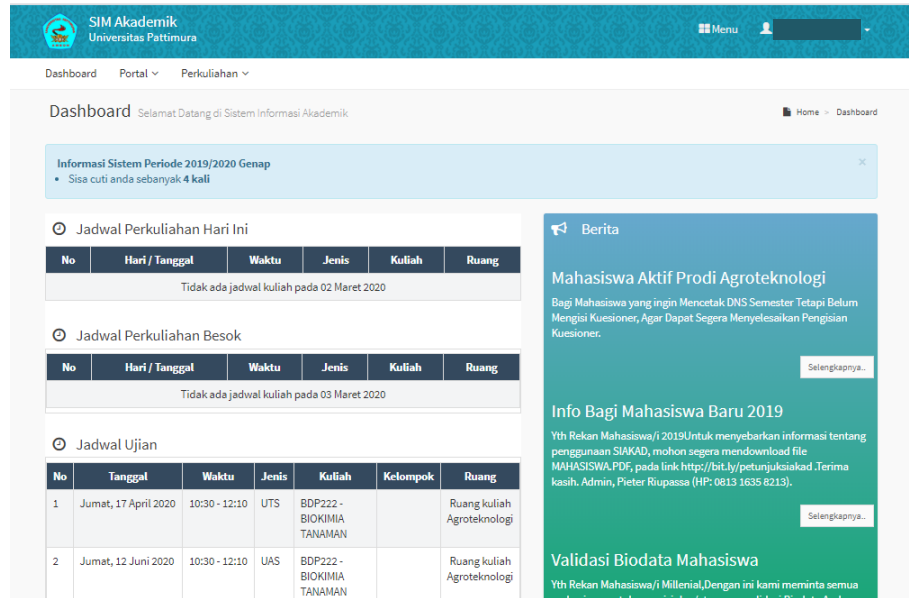
Proses *login* digunakan pengguna untuk masuk ke sistem sehingga dapat mengakses menu akademik, dengan cara memasukkan **Akun Pengguna** dan **Kata Sandi** bersangkutan.

Langkah-langkah:

1. *Website* SIM Akademik dapat diakses melalui alamat <https://siakad.unpatti.ac.id>.
2. Untuk melakukan *login*, masukkan **Akun Pengguna** dan **Kata Sandi**. Untuk mahasiswa dapat menggunakan NIM sebagai username dan tanggal lahir dengan format 'TTTTBBHH' sebagai password. contoh : mahasiswa dengan NIM 201921005 dan tanggal lahir 31 Agustus 1999 berarti, **Username : 201921005 dan Password: 19990831**.



3. Setelah Akun Pengguna dan Kata Sandi dimasukkan, selanjutnya klik tombol **Masuk Aplikasi**. Jika proses *login* berhasil, sistem akan mengarahkan ke halaman Dashboard *website*, seperti berikut:



The dashboard shows a welcome message, system information for the 2019/2020 semester, and three main sections: Today's Schedule, Next Week's Schedule, and Exam Schedule. It also features a news section with updates for active students and new students.

No	Hari / Tanggal	Waktu	Jenis	Kuliah	Ruang
Tidak ada jadwal kuliah pada 02 Maret 2020					

No	Hari / Tanggal	Waktu	Jenis	Kuliah	Ruang
Tidak ada jadwal kuliah pada 03 Maret 2020					

No	Tanggal	Waktu	Jenis	Kuliah	Kelompok	Ruang
1	Jumat, 17 April 2020	10:30 - 12:10	UTS	BDP222 - BIOKIMIA TANAMAN		Ruang kuliah Agroteknologi
2	Jumat, 12 Juni 2020	10:30 - 12:10	UAS	BDP222 - BIOKIMIA TANAMAN		Ruang kuliah Agroteknologi

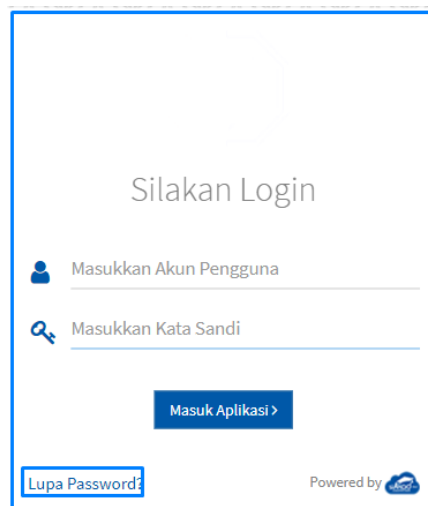
Gambar 2.2 Halaman Dashboard

Lupa Password

Jika lupa *password* dapat dilakukan dengan cara:

Langkah-langkah:

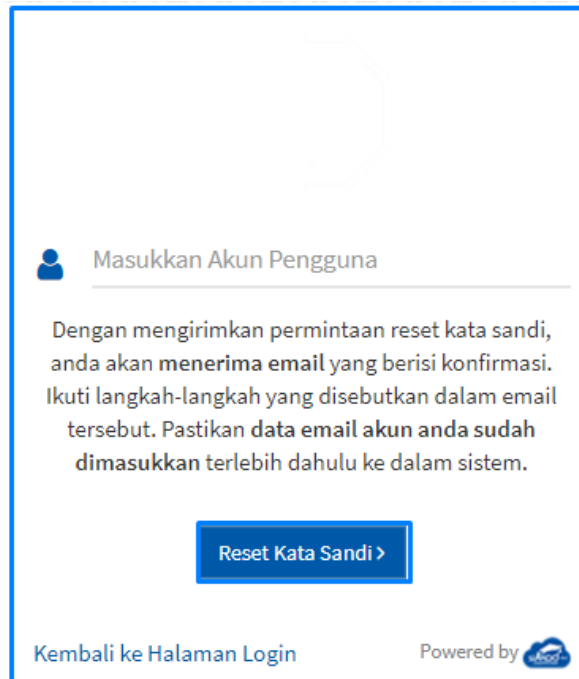
1. Klik **Lupa Password** pada halaman awal/*login*.



The login page has a title 'Silakan Login'. It contains two input fields: 'Masukkan Akun Pengguna' and 'Masukkan Kata Sandi'. Below these is a 'Masuk Aplikasi >' button. At the bottom left, the 'Lupa Password?' link is highlighted with a red box. The page is powered by a system logo.

Gambar 2.3 Tombol Lupa Password

2. Di halaman ini pengguna akan diminta untuk memasukkan **Akun Pengguna** dan klik **Reset Kata Sandi**.



Gambar 2.4 Halaman Reset Password


3. Kata sandi untuk **Reset Kata Sandi** akan dikirimkan ke email pengguna.
4. Jika sudah menerima *email*, maka klik link permintaan *reset* sehingga *password* dapat direset.

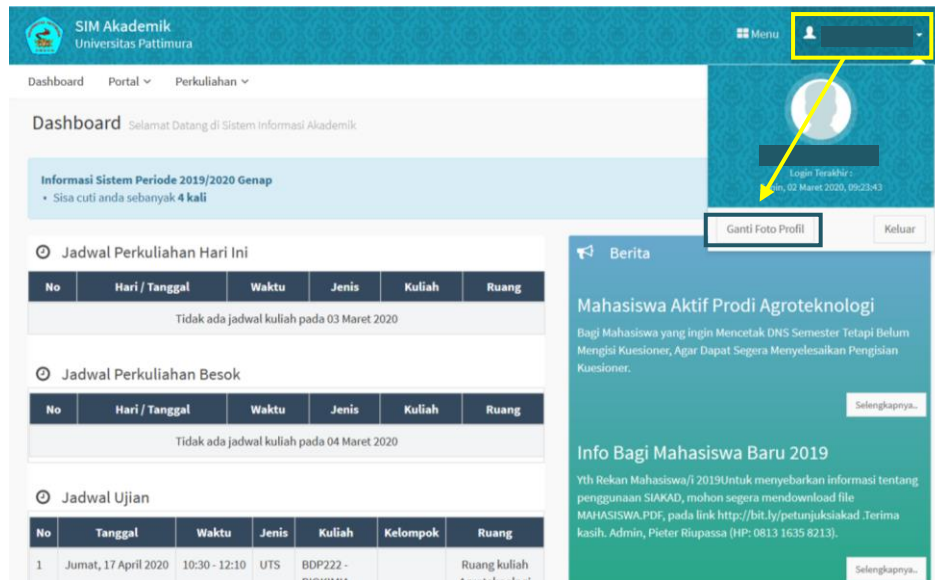
***diharapkan mengisi email pada sistem agar ketika melakukan reset kata sandi dapat mengirimkan konfirmasi melalui email karena pada menu lupa password hanya memasukkan nama Akun Pengguna. Untuk mahasiswa password berubah menjadi password awal yaitu tanggal lahir.**

Mengubah Foto Profil

Untuk mengubah foto profil dapat dilakukan dengan cara:

Langkah-langkah:

1. Klik menu  yang terdapat pada pojok kanan atas kemudian pilih tombol menu **Edit Foto Profil**, seperti contoh berikut:



Gambar 2.5 Tombol Ganti Foto Profil

2. Pilih gambar foto yang akan digunakan, kemudian pilih **Open**.

Ganti Kata Sandi

Setelah mahasiswa mendapatkan *default* Akun Pengguna dan Kata Sandi, mahasiswa diharapkan segera mengubah password untuk keamanan akses sistem. berikut langkah untuk merubah password :

1. Klik menu **Menu** pada bagian kiri atas.
2. Klik menu **Ganti Kata Sandi** untuk mengganti password.
3. Masukkan inputan yang dibutuhkan seperti, Kata Sandi Lama, Kata Sandi Baru dan Konfirmasi Kata Sandi Baru.



Gambar 2.6 Form Ganti Password

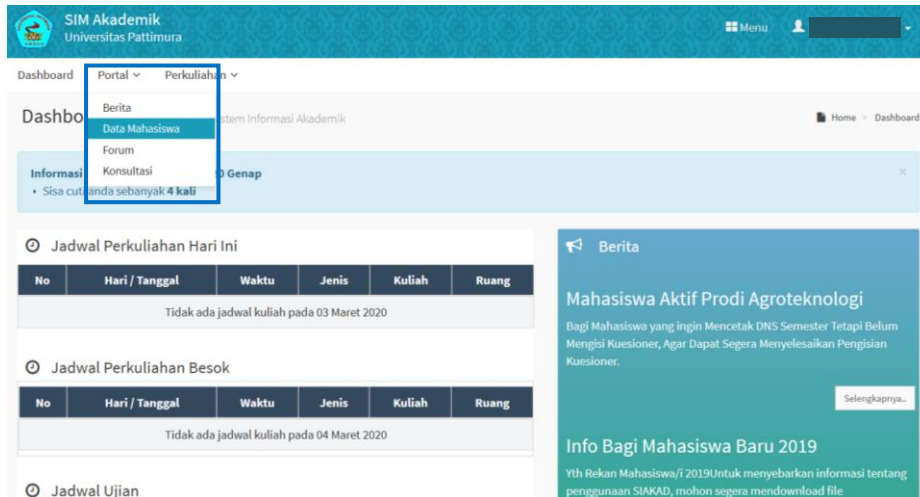
- Setelah sukses mengubah kata sandi dapat mencoba logout dan login kembali menggunakan kata sandi yang baru.

3. Mengelola Data Mahasiswa

Data Mahasiswa berisi informasi mahasiswa umum, Domisili, Orang Tua, Wali dan Sekolah serta Tombol **Edit** dan **Biodata**.

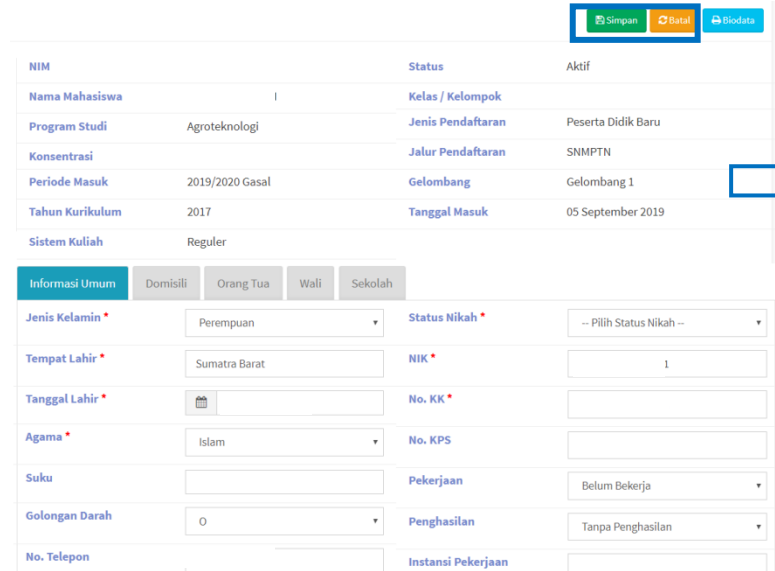
Edit Data Mahasiswa

- Klik menu **Portal > Data Mahasiswa**.



Gambar 3.1 Data Mahasiswa

- Klik menu **Portal > Data Mahasiswa**.
- Klik Tombol **Edit** yang berfungsi untuk merubah data informasi mahasiswa yaitu informasi umum, domisili, orang tua, wali dan sekolah. Ketika berada dalam Tombol **Edit** maka Tombol **Edit** akan hilang dan berubah menjadi tombol **Simpan** untuk menyimpan data perubahan dan **Batal** untuk membatalkan perubahan.



Buttons: [Simpan](#) [Batal](#) [Biodata](#)

NIM		Status	Aktif
Nama Mahasiswa	I	Kelas / Kelompok	
Program Studi	Agroteknologi	Jenis Pendaftaran	Peserta Didik Baru
Konsentrasi		Jalur Pendaftaran	SNMPTN
Periode Masuk	2019/2020 Gasal	Gelombang	Gelombang 1
Tahun Kurikulum	2017	Tanggal Masuk	05 September 2019
Sistem Kuliah	Reguler		

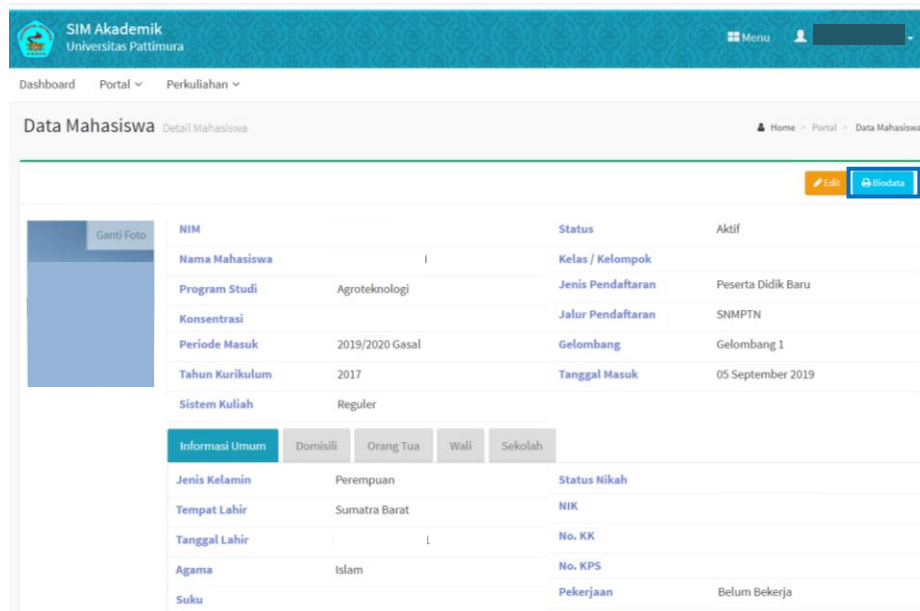
Informasi Umum | Domisili | Orang Tua | Wali | Sekolah

Jenis Kelamin *	Perempuan	Status Nikah *	-- Pilih Status Nikah --
Tempat Lahir *	Sumatra Barat	NIK *	1
Tanggal Lahir *		No. KK *	
Agama *	Islam	No. KPS	
Suku		Pekerjaan	Belum Bekerja
Golongan Darah	O	Penghasilan	Tanpa Penghasilan
No. Telepon		Instansi Pekerjaan	

Gambar 3.3 Tampilan Tombol Edit

Cetak Data Mahasiswa

1. Klik tombol **Biodata** pada laman Data Mahasiswa



SIM Akademik
Universitas Pattimura

Dashboard Portal Perkuliahan

Data Mahasiswa Detail Mahasiswa

Buttons: [Edit](#) [Biodata](#)

Ganti Foto

NIM		Status	Aktif
Nama Mahasiswa	I	Kelas / Kelompok	
Program Studi	Agroteknologi	Jenis Pendaftaran	Peserta Didik Baru
Konsentrasi		Jalur Pendaftaran	SNMPTN
Periode Masuk	2019/2020 Gasal	Gelombang	Gelombang 1
Tahun Kurikulum	2017	Tanggal Masuk	05 September 2019
Sistem Kuliah	Reguler		

Informasi Umum | Domisili | Orang Tua | Wali | Sekolah

Jenis Kelamin	Perempuan	Status Nikah	
Tempat Lahir	Sumatra Barat	NIK	
Tanggal Lahir		No. KK	
Agama	Islam	No. KPS	
Suku		Pekerjaan	Belum Bekerja

Gambar 3.4 Tombol Biodata

2. Klik tombol **Cetak** untuk mencetak biodata. *Biodata hanya dapat dicetak bila form isian data mahasiswa diisi lengkap.*



Biodata Mahasiswa

Cetak



Universitas Pattimura
Jalan Ir. M. Putuhen, Kampus Poka, Ambon, Kec. Teluk Ambon, Kota Ambon, Prop. Maluku
Telepon (0911)322626
Website :www.unpatti.ac.id | Email : akademik@unpatti.ac.id

BIODATA MAHASISWA

Data Belum Lengkap
Data Yang Belum Lengkap RT, RW, Desa, Kecamatan,

Gambar 3.5 Tombol Cetak

4. Berita

Menu Berita berisi informasi-informasi penting terkait kegiatan akademik pada program studi, fakultas ataupun universitas pada umumnya. Sub menu Berita terdiri dari Status Berita, Filter Tampilan Berita berupa Tanggal, Penulis, Unit, Judul, Aktif dan Prioritas.

1. Klik tombol **Portal > Berita**

Sim Akademik Universitas Pattimura

Dashboard Portal Perkuliahan

Berita Daftar Berita

Status: -- Semua Status --

Filter Tampilan Berita: -- Semua -- Cari Berita

	Tanggal	Penulis	Unit	Judul	Aktif	Prioritas	Aksi
<input type="checkbox"/>	17 Feb 2020, 19:59:36	54211 - Admin Prodi S1Agroteknologi	Agroteknologi	Mahasiswa Aktif Prodi Agroteknologi	✓	✓	
<input type="checkbox"/>	17 Jun 2019, 09:49:56	adminpt - Admin Perguruan Tinggi	Universitas Pattimura	Info Bagi Mahasiswa Baru 2019	✓	✓	
<input type="checkbox"/>	8 Jun 2019, 20:42:56	adminpt - Admin Perguruan Tinggi	Universitas Pattimura	Validasi Biodata Mahasiswa	✓	✓	
<input type="checkbox"/>	10 Nov 2018, 19:27:39	adminpt - Admin Perguruan Tinggi	Universitas Pattimura	Info Siakad_20181110	✓	✓	
<input type="checkbox"/>	10 Nov 2018, 18:51:10	adminpt - Admin Perguruan Tinggi	Universitas Pattimura	Info Siakad_20181110	✗	✗	

Hal 1/1 (5 data, 0.0061 detik) 10 baris

Gambar 4.1 Tampilan Menu Berita

5. Forum Kelas

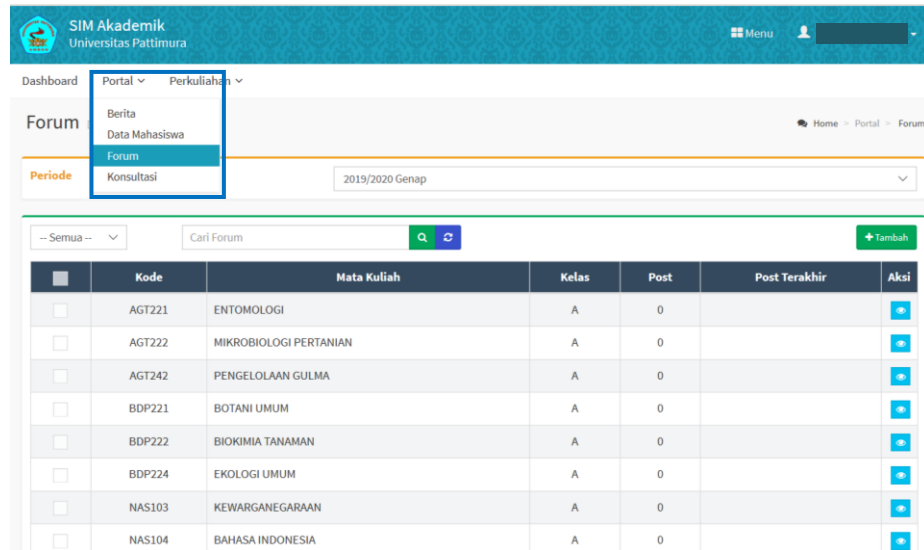
Menu Forum merupakan Forum Diskusi Kelas dimana mahasiswa dapat memposting obrolan terkait matakuliah yang diambil.

Memposting Obrolan ke Dalam Forum

1. Klik menu **Portal > Forum**

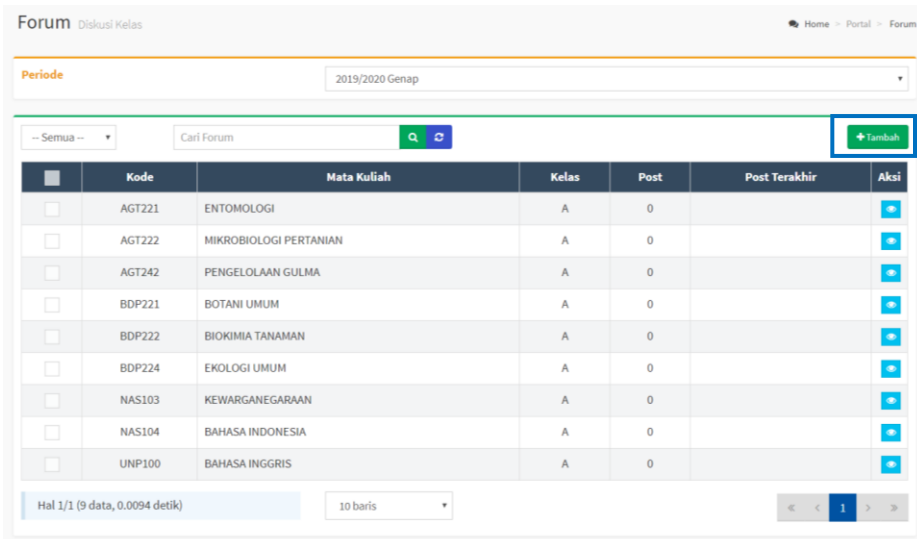


2. Klik tombol pada kolom aksi untuk membuat postingan sesuai mata kuliah yang dipilih



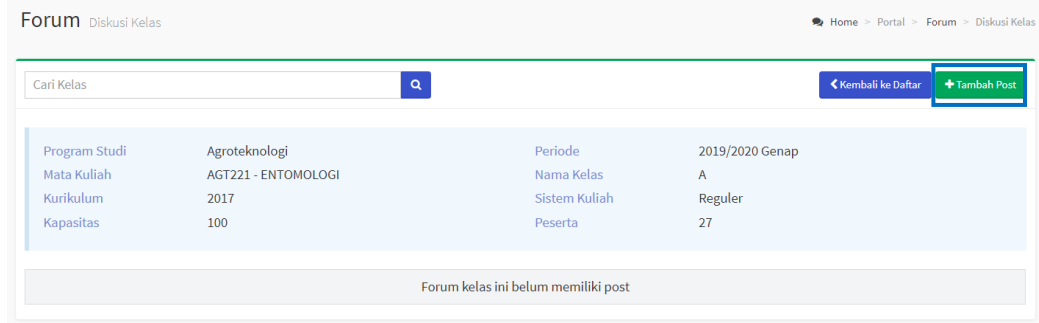
Gambar 5.1 Menu Forum

3. Klik tombol **Tambah**



Gambar 5.2 Tombol Tambah 1

4. Klik tombol **Tambah Post**

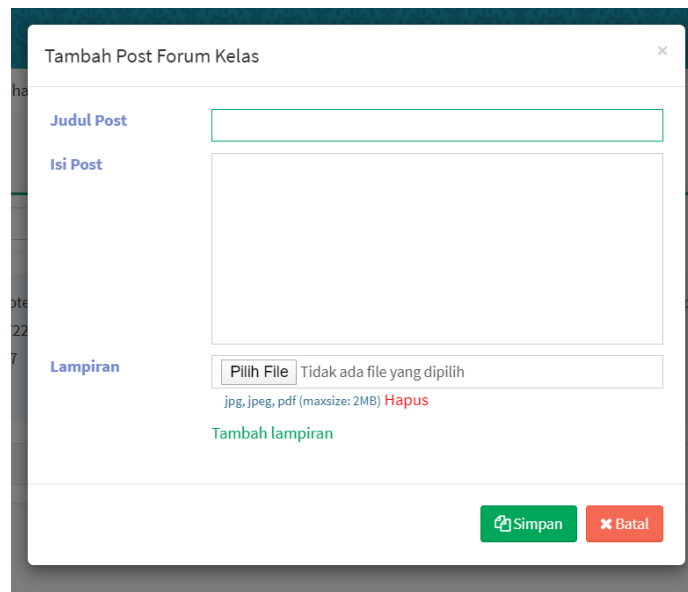


Program Studi	Agroteknologi	Periode	2019/2020 Genap
Mata Kuliah	AGT221 - ENTOMOLOGI	Nama Kelas	A
Kurikulum	2017	Sistem Kuliah	Reguler
Kapasitas	100	Peserta	27

Forum kelas ini belum memiliki post

Gambar 5.3 Tombol Tambah Post

5. Mengisi Form Forum Kelas, jika selesai klik tombol **Simpan** untuk menyimpan Postingan atau klik **Batal** untuk membatalkan Postingan.



Tambah Post Forum Kelas

Judul Post

Isi Post

Lampiran

Pilih File Tidak ada file yang dipilih
jpg, jpeg, pdf (maxsize: 2MB) Hapus

Tambah lampiran

Simpan Batal

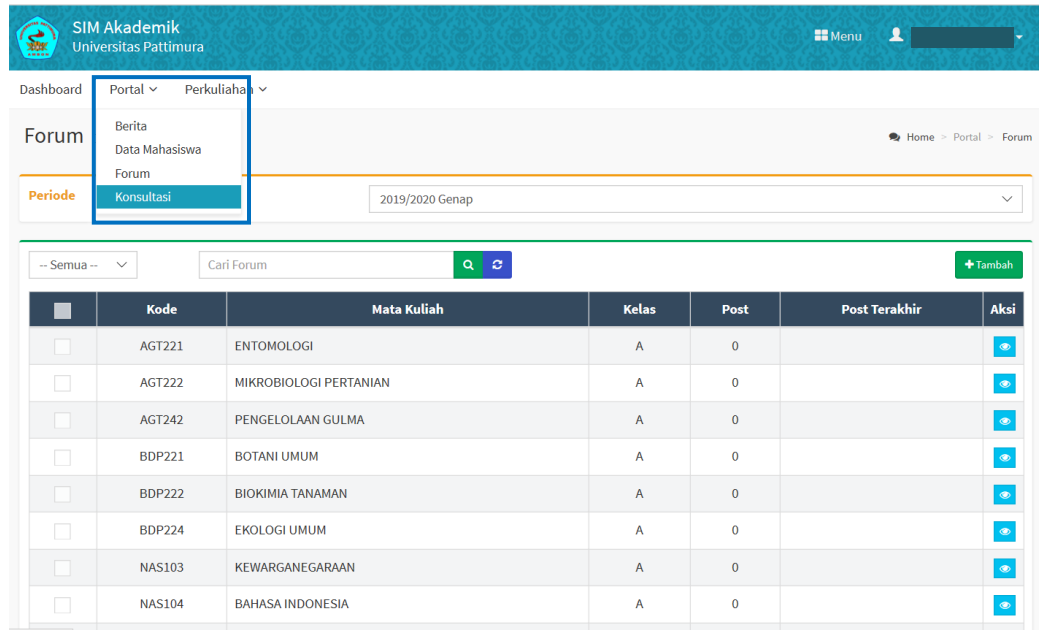
Gambar 5.4 Form Isian untuk Membuat Postingan

6. Konsultasi Bimbingan

Konsultasi merupakan tampilan untuk membantu mahasiswa melakukan konsultasi dengan pembimbing akademik.

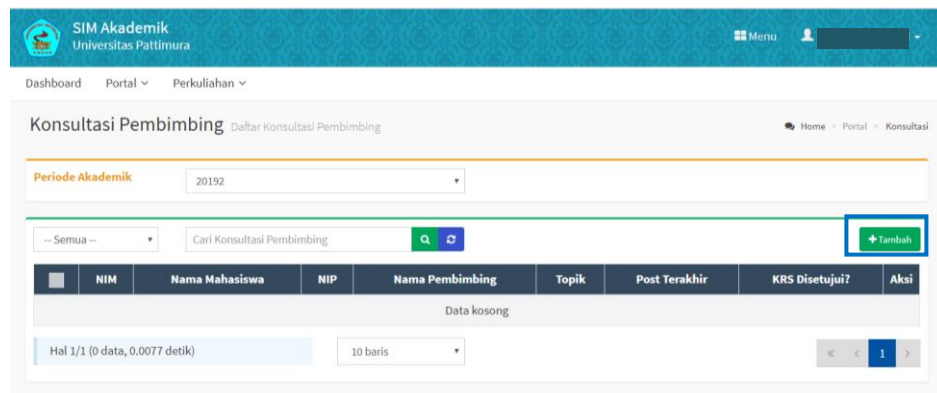
Mengisi Form Konsultasi

1. Klik menu **Portal > Konsultasi**



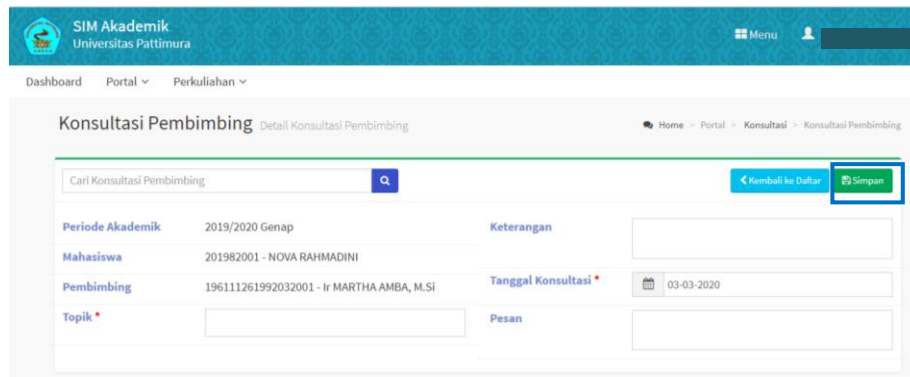
Gambar 6.1 Menu Konsultasi

2. Klik tombol **Tambah**



Gambar 6.2 Tombol Tambah

3. Form Isian Konsultasi. Jika telah diisi klik tombol **Simpan** untuk menyimpan konsultasi.



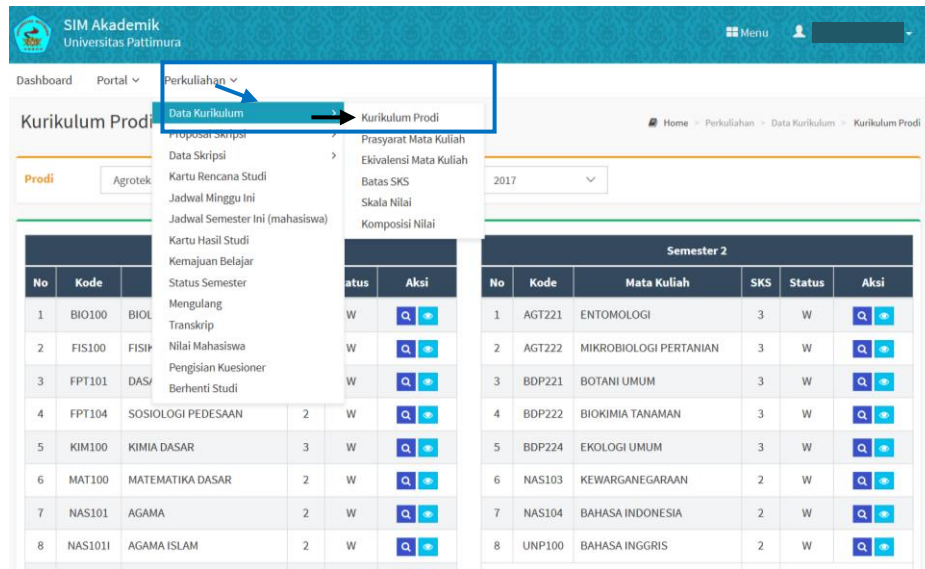
Gambar 6.3 Form Isian Konsultasi

7. Data Kurikulum

Data kurikulum berisi informasi kurikulum, batasan SKS dan informasi penilaian.

Mengakses data kurikulum

1. Klik Menu **Perkuliahan > Data Kurikulum**



Gambar 7.1 Menu Data Kurikulum

2. Klik Menu **Perkuliahan > Data Kurikulum > Kurikulum Prodi**

Kurikulum Prodi Kurikulum Prodi Per Semester

Prodi: Agroteknologi Kurikulum: 2017

Semester 1						Semester 2					
No	Kode	Mata Kuliah	SKS	Status	Aksi	No	Kode	Mata Kuliah	SKS	Status	Aksi
1	BIO100	BIOLOGI DASAR	3	W	[Q] [P]	1	AGT221	ENTOMOLOGI	3	W	[Q] [P]
2	FIS100	FISIKA DASAR	2	W	[Q] [P]	2	AGT222	MIKROBIOLOGI PERTANIAN	3	W	[Q] [P]
3	FPT101	DASAR DASAR MANAJEMEN	2	W	[Q] [P]	3	BDP221	BOTANI UMUM	3	W	[Q] [P]
4	FPT104	SOSIOLOGI PEDESAAN	2	W	[Q] [P]	4	BDP222	BIOKIMIA TANAMAN	3	W	[Q] [P]
5	KIM100	KIMIA DASAR	3	W	[Q] [P]	5	BDP224	EKOLOGI UMUM	3	W	[Q] [P]
6	MAT100	MATEMATIKA DASAR	2	W	[Q] [P]	6	NAS103	KEWARGANEGARAAN	2	W	[Q] [P]
7	NAS101	AGAMA	2	W	[Q] [P]	7	NAS104	BAHASA INDONESIA	2	W	[Q] [P]
8	NAS101I	AGAMA ISLAM	2	W	[Q] [P]	8	UNP100	BAHASA INGGRIS	2	W	[Q] [P]
9	NAS101K	AGAMA KATOLIK	2	W	[Q] [P]						
10	NAS101P	AGAMA KRISTEN	2	W	[Q] [P]						
11	NAS102	PANCASILA	2	W	[Q] [P]						
Total SKS			24	W (24) - P (0)		Total SKS			21	W (21) - P (0)	

Gambar 7.2 Kurikulum Prodi

3. Klik Menu **Perkuliahan > Data Kurikulum > Prasyarat Mata Kuliah**

Prasyarat Mata Kuliah Prasyarat Mata Kuliah Lulus dan Sedang Home > Perkuliahan > Data Kurikulum > Prasyarat Mata Kuliah

Prodi Kurikulum

Mata Kuliah		Prasyarat		Jenis	Aksi
Kode	Nama	Kode	Nama		
Data kosong					

Gambar 7.3 Prasyarat Mata Kuliah

4. Klik Menu **Perkuliahan > Data Kurikulum > Ekuivalensi Mata Kuliah**

Ekuivalensi Mata Kuliah Padanan Mata Kuliah di Kurikulum Berbeda Home > Perkuliahan > Data Kurikulum > Ekuivalensi Mata Kuliah

Prodi

Kurikulum Lama Kurikulum Baru

-- Semua --

Mata Kuliah Kurikulum Lama		Mata Kuliah Kurikulum Baru	
Data kosong			

Hal 1/1 (0 data, 0.0053 detik)

Gambar 7.4 Ekuivalensi Mata Kuliah

5. Klik Menu **Perkuliahan > Data Kurikulum > Batas SKS**

Batas SKS Home > Perkuliahan > Data Kurikulum > Batas SKS

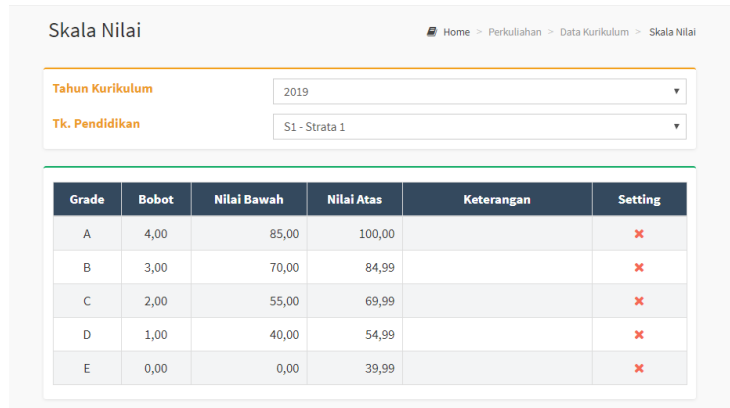
Tahun Kurikulum

Tk. Pendidikan

IPS Min	IPS Max	Batas SKS
0,00	1,49	12
1,50	1,99	15
2,00	2,49	18
2,50	2,99	21
3,00	4,00	24

Gambar 7.5 Batas SKS

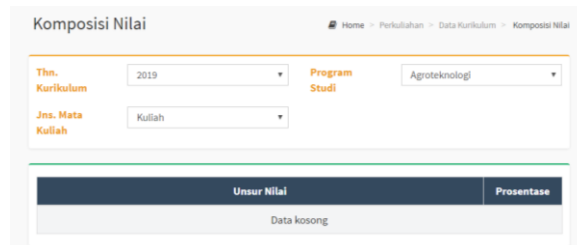
6. Klik Menu **Perkuliahan > Data Kurikulum > Skala Nilai**



Grade	Bobot	Nilai Bawah	Nilai Atas	Keterangan	Setting
A	4,00	85,00	100,00		✗
B	3,00	70,00	84,99		✗
C	2,00	55,00	69,99		✗
D	1,00	40,00	54,99		✗
E	0,00	0,00	39,99		✗

Gambar 7.6 Skala Nilai

7. Klik Menu **Perkuliahan > Data Kurikulum > Komposisi Nilai**



Unsur Nilai	Presentase
Data kosong	

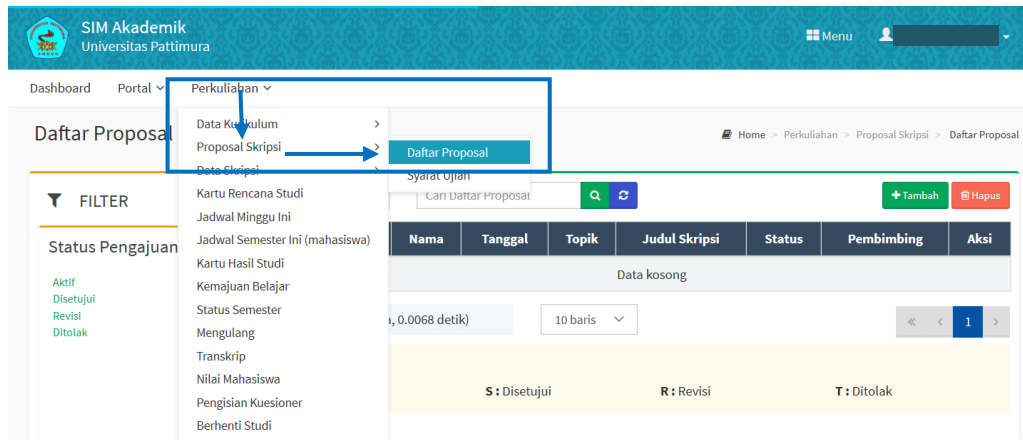
Gambar 7.7 Komposisi Nilai

8. Proposal Skripsi

Proposal Skripsi merupakan menu bagi mahasiswa untuk mengajukan proposal skripsi serta melihat informasi syarat-syarat dalam mengajukan proposal skripsi.

Mengusulkan Proposal Skripsi

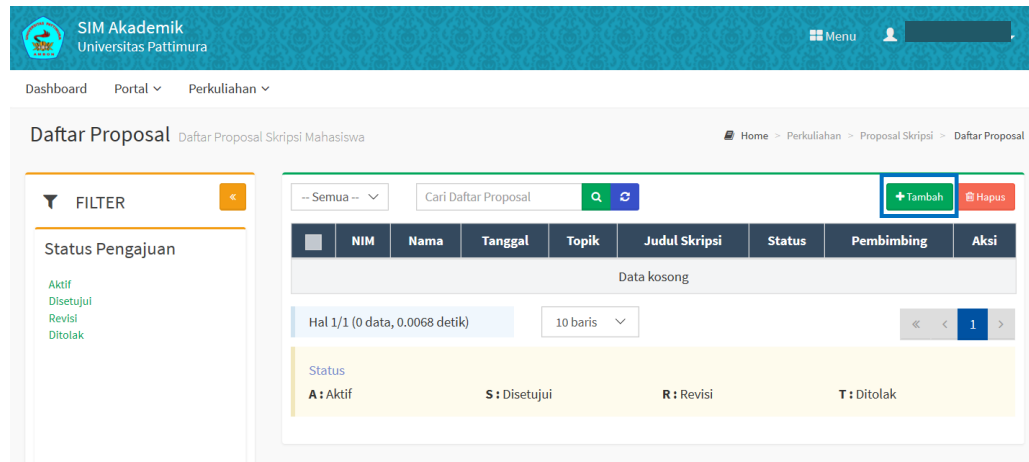
1. Klik Menu **Perkuliahan > Proposal Skripsi > Daftar Proposal**



Nama	Tanggal	Topik	Judul Skripsi	Status	Pembimbing	Aksi
Data kosong						

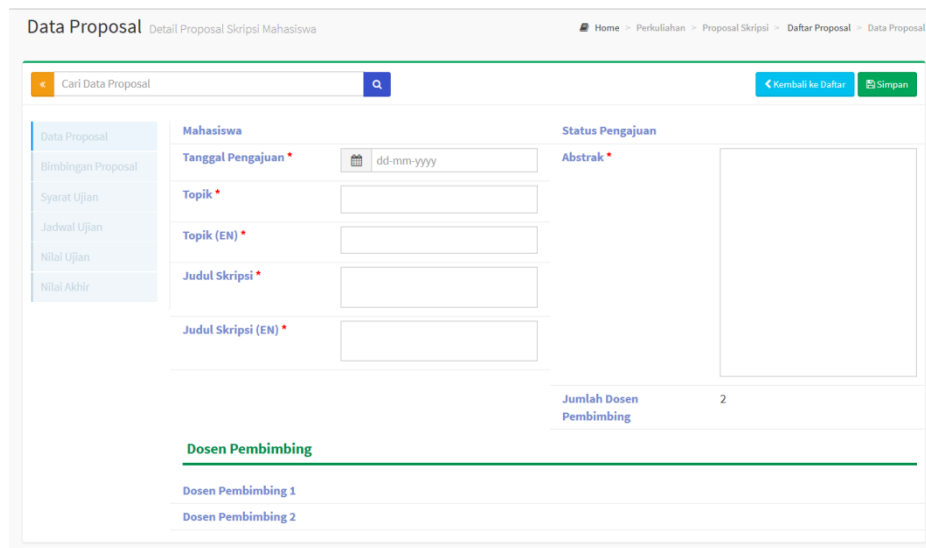
Gambar 8.1 Pengusulan Proposal Skripsi

2. Klik Tombol **Tambah**



Gambar 8.2 Tombol Tambah

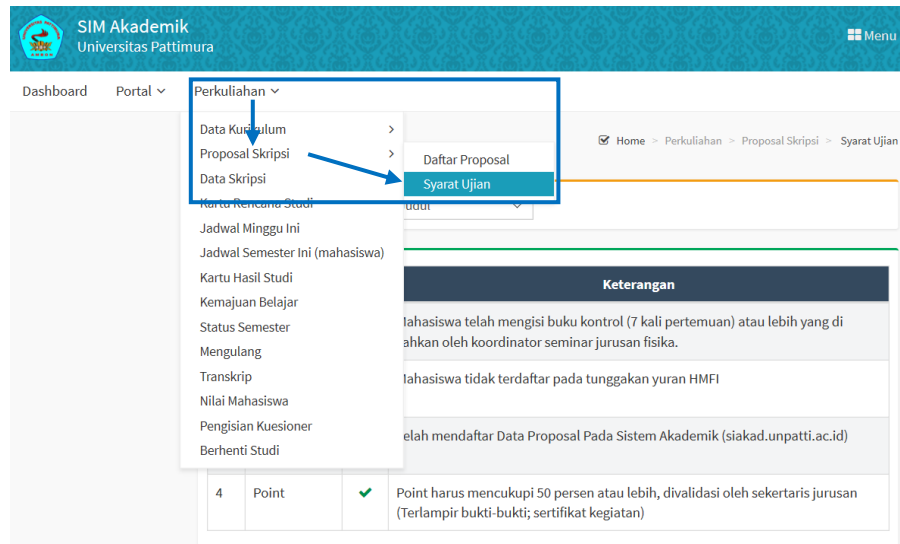
3. Mengisi Form Pengajuan Proposal Skripsi, setelah form diisi lengkap klik tombol **Simpan** untuk menyimpan atau Tombol **Kembali ke Daftar** untuk kembali ke menu Daftar Proposal.



Gambar 8.3 Form Isian Pengajuan Proposal Skripsi

Syarat-syarat Ujian Proposal Skripsi

1. Klik Menu **Perkuliahan > Proposal Skripsi > Syarat Ujian**



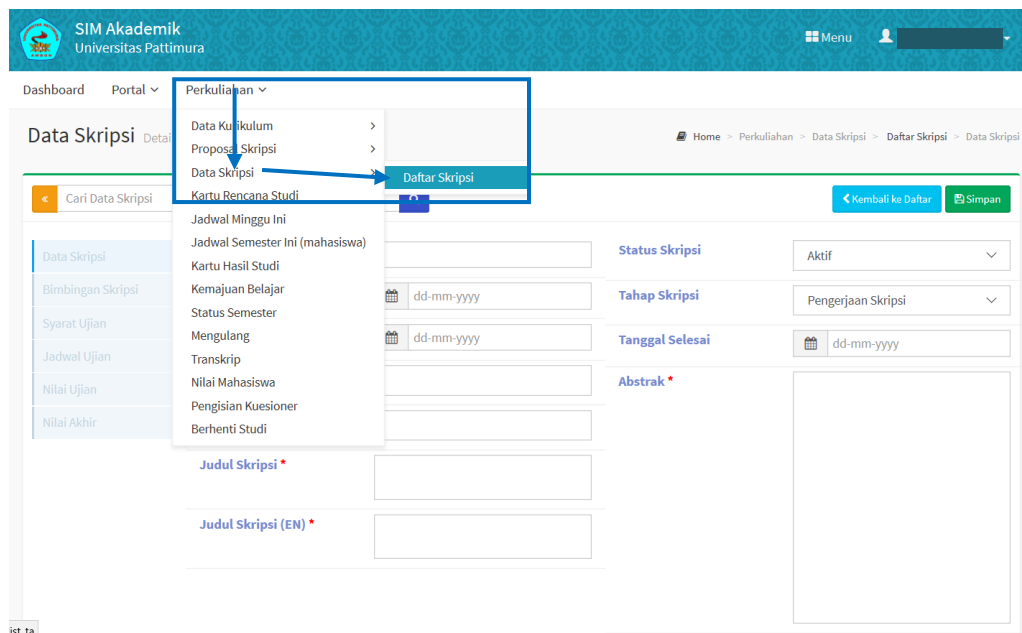
Gambar 8.4 Syarat Ujian

9. Daftar Skripsi

Daftar Skripsi merupakan menu bagi mahasiswa untuk mengajukan skripsi, dengan demikian proses pengurusan skripsi mahasiswa dapat terdata mulai dari pembimbingan skripsi hingga ujian skripsi dan penilaian.

Mendaftarkan Skripsi

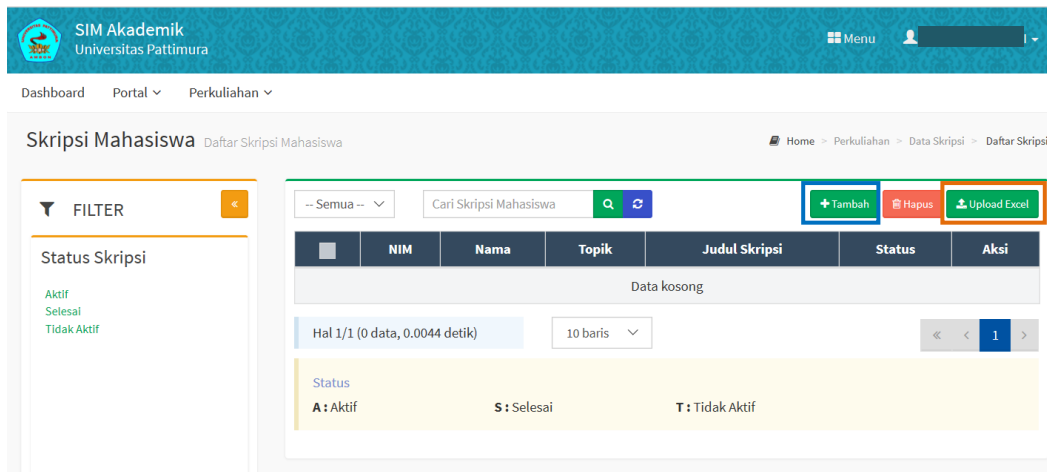
1. Klik Menu **Perkuliahan > Data Skripsi > Daftar Skripsi**



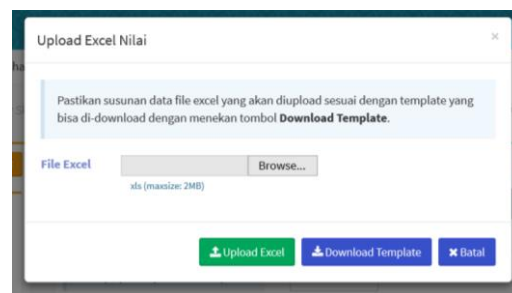
Gambar 9.1 Menu Daftar Skripsi

2. Klik Tombol **Tambah** untuk mendaftar skripsi. *Bagi mahasiswa diharapkan untuk*

mengunggah dokumen nilai mata kuliah yang telah diambil dalam format excel dengan klik Tombol **Upload Excel**.

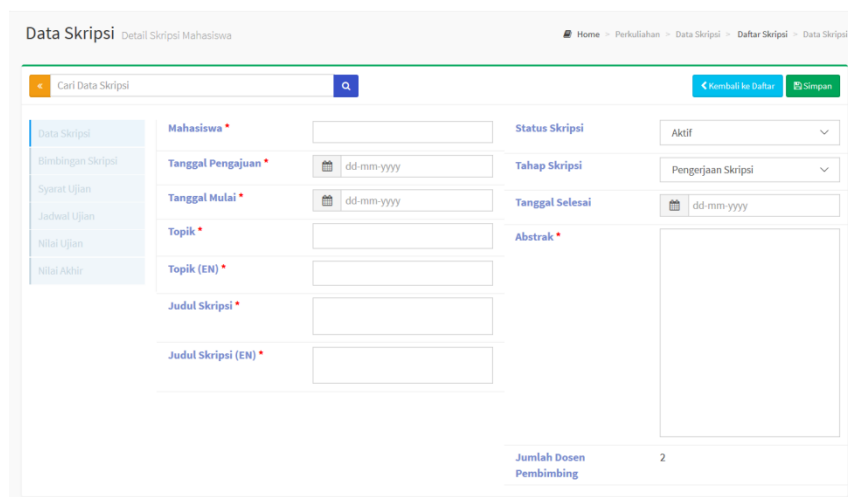


Gambar 9.2 Tombol Tambah & Tombol Upload Excel



Gambar 9.3 Form Upload Nilai

- Melengkapi Form Isian yang telah disediakan, setelah lengkap klik tombol **Simpan** untuk menyimpan data skripsi atau kembali ke Daftar untuk kembali ke Data Skripsi.



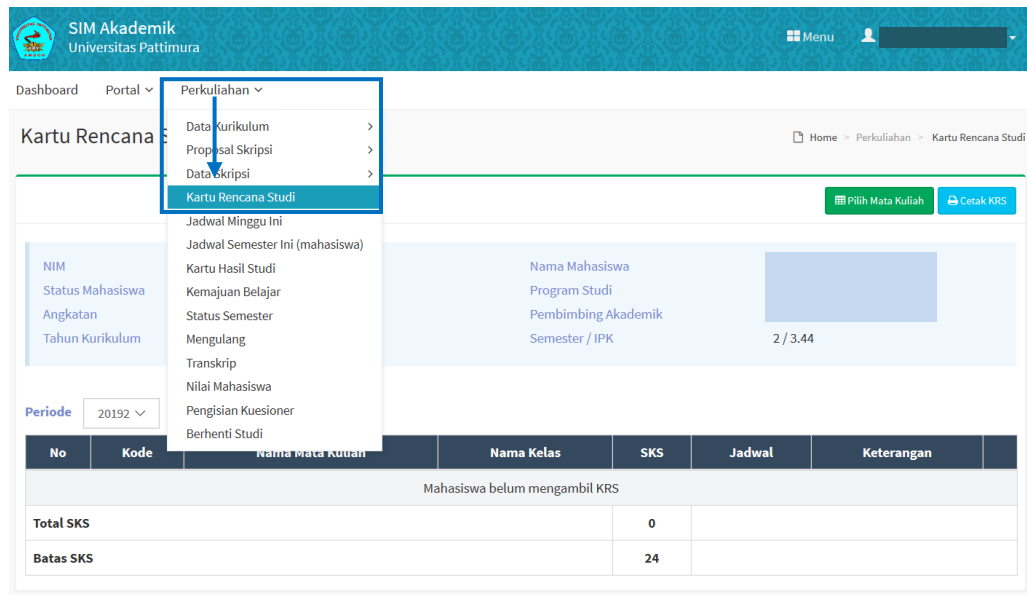
Gambar 9.4 Form Isian Data Skripsi

10. Membuat Kartu Rencana Studi (KRS)

Kartu Rencana Studi merupakan proses dimana mahasiswa melakukan pendaftaran mata kuliah.

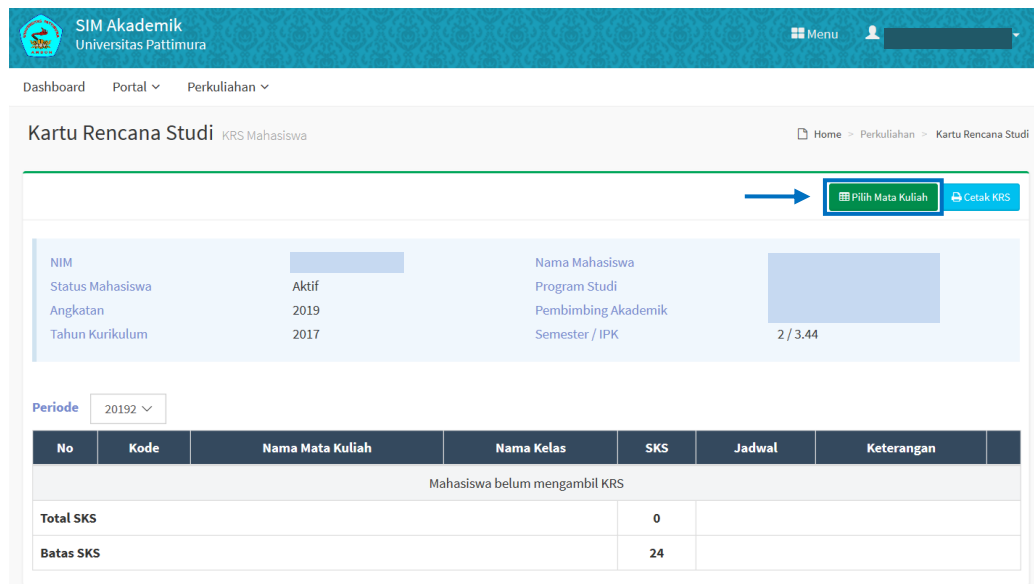
Pengambilan KRS

1. Klik Menu **Perkuliahan > Kartu Rencana Studi**



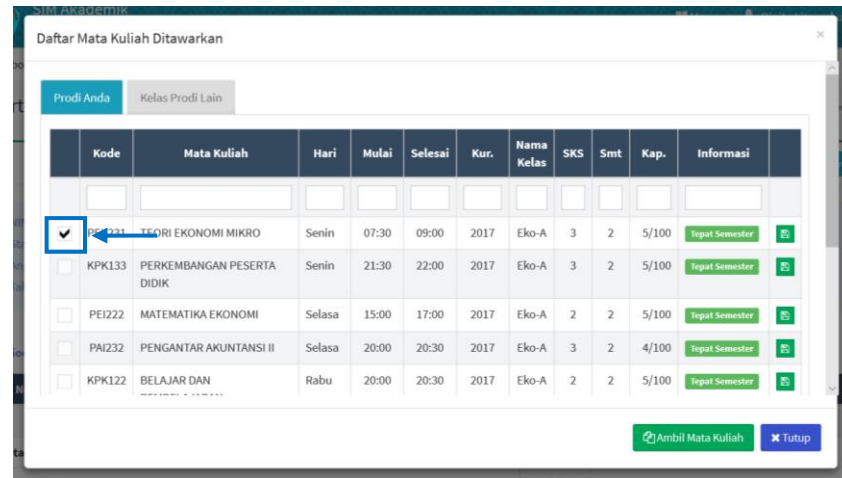
Gambar 10.1 Menu Kartu Rencana Studi

2. Klik Tombol **Pilih Mata Kuliah**



Gambar 10.2 Tombol Pilih Mata Kuliah

- Klik kotak putih pada sisi kiri kolom kode untuk mencentang mata kuliah yang akan ditawarkan.



Gambar 10.3 Memilih Mata Kuliah

- Jika sudah yakin dengan mata kuliah yang telah dicentang, selanjutnya klik tombol

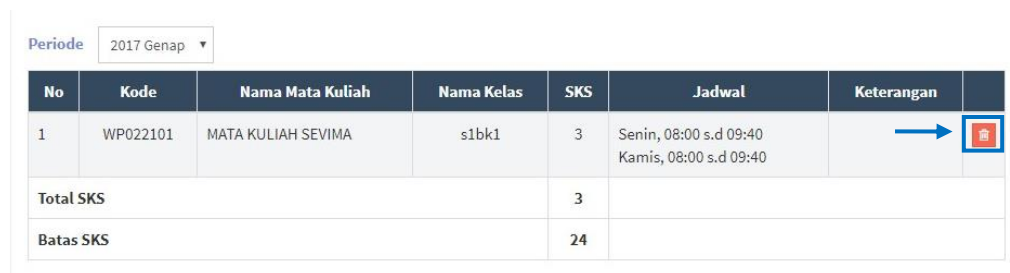


untuk pengambilan per kelas matakuliah atau klik tombol

[Ambil Mata Kuliah](#)

- Daftar Mata Kuliah yang telah ditawarkan. Setelah ditawarkan Mahasiswa masih dapat membatalkan mata kuliah yang telah ditawar selamat KRS belum divalidasi,

dengan mengklik tombol



Gambar 10.4 Tombol Hapus

- Daftar KRS yang telah divalidasi (untuk merubah KRS mahasiswa dapat menghubungi Pembimbing Akademik).

Kartu Rencana Studi KRS Mahasiswa

Home > Perkuliahan > Kartu Rencana Studi

Cetak KRS Cetak Kartu UTS Cetak Kartu UAS

NIM [redacted] Nama Mahasiswa [redacted]
 Status Mahasiswa Aktif Program Studi [redacted]
 Angkatan 2019 Pembimbing Akademik [redacted]
 Tahun Kurikulum 2017 Semester / IPK 2 / 3.33

Periode 20192

KRS ini Telah Divalidasi dan tidak bisa diubah. Untuk membatalkan validasi KRS silakan menghubungi Pembimbing Akademik terkait

No	Kode	Nama Mata Kuliah	Nama Kelas	SKS	Jadwal	Dosen Pengajar	Keterangan
1	AGT221	ENTOMOLOGI	A	3	Kamis, 10:30 s.d 12:10 @ A.III.02	Ir JOHANNA AUDREY LEATEMIA, M.Sc., Ph.D Ir RIA JEANNE RUMTHE, MP Ir JACOBUS S A LAMERKABEL, MP Dr. Ir BETTY SAHETAPY, MP Ir SAARTJE HELENA NOYA, MP Ir JEFFIJ VIRGOWATI HASINU, MP	
2	AGT222	MIKROBIOLOGI PERTANIAN	A	3	Jumat, 08:00 s.d 09:40 @ A.III.02	Dr. Ir. JOHANNA TARIBUKA, M.P. Ir JOGENEIS PATTY, MP Ir RENY TOMASOA, SP, M.Si Ir GRATIANA NOORMALITA C TUHUMURY, MP	
3	AGT242	PENGLOLAAN GULMA	A	3	Senin, 08:00 s.d 09:40 @ A.III.01	Prof. Dr. Ir JOHAN RIRY, MP KOSMAS RAHADO MUHAMMAD RIAD ULUPUTTY Ir ELIA LEONARD MADUBUN, M.Si Ir NURENY GOO, MP Dr ABDUL KARIM KILKODA, SP, M.Si VILMA LAURIEN TANASALE, SP, M.Sc	

Gambar 10.5 KRS yang telah di Validasi

Mencetak KRS

1. Klik Tombol **Cetak KRS**.

Kartu Rencana Studi KRS Mahasiswa

Home > Perkuliahan > Kartu Rencana Studi

Cetak KRS Cetak Kartu UTS Cetak Kartu UAS

NIM [redacted] Nama Mahasiswa [redacted]
 Status Mahasiswa Aktif Program Studi [redacted]
 Angkatan 2019 Pembimbing Akademik [redacted]
 Tahun Kurikulum 2017 Semester / IPK 2 / 3.33

Periode 20192

KRS ini Telah Divalidasi dan tidak bisa diubah. Untuk membatalkan validasi KRS silakan menghubungi Pembimbing Akademik terkait

No	Kode	Nama Mata Kuliah	Nama Kelas	SKS	Jadwal	Dosen Pengajar	Keterangan
1	AGT221	ENTOMOLOGI	A	3	Kamis, 10:30 s.d 12:10 @ A.III.02	Ir JOHANNA AUDREY LEATEMIA, M.Sc., Ph.D Ir RIA JEANNE RUMTHE, MP Ir JACOBUS S A LAMERKABEL, MP Dr. Ir BETTY SAHETAPY, MP Ir SAARTJE HELENA NOYA, MP Ir JEFFIJ VIRGOWATI HASINU, MP	

Gambar 10.6 Tombol Cetak KRS

2. Klik Tombol **Cetak**.



a

[Kembali ke Daftar](#)

[Cetak](#)



Universitas Pattimura

Jalan Ir. M. Putuhena, Kampus Poka, Ambon, Kec. Teluk Ambon, Kota Ambon, Prop. Maluku
Telepon (0911)322626
Website :www.unpatti.ac.id | Email : akademik@unpatti.ac.id

NAMA MAHASISWA : JURUSAN : AGROTEKNOLOGI
N I M : SEMESTER : 2
JUMLAH SKS YANG DIAMBIL : 24 IPK : 3.33

KARTU RENCANA STUDI
2019/2020 GENAP

Mata Kuliah yang ditempuh, antara lain :

NO.	KODE MK	MATA KULIAH	SKS	KELAS	DOSEN PENGAJAR
1.	AGT221	ENTOMOLOGI	3	A	Ir JOHANNA AUDREY LEATEMIA, M.Sc., Ph.D Ir RIA JEANNE RUMTHE, MP Ir JACOBUS S A LAMERKABEL, MP Dr. Ir BETTY SAHETAPY, MP Ir SAARTJE HELENA NOYA, MP Ir JEFFJU VIRGOWATI HASINU, MP
2.	AGT222	MIKROBIOLOGI PERTANIAN	3	A	Dr. Ir. JOHANNA TARIBUKA, M.P. Ir JOGENEIS PATTY, MP Ir RENY TOMASOA, SP. M.Si Ir GRATIANA NOORMALITA C TUHUMURY, MP
3.	AGT242	PENGLOLAAN GULMA	3	A	Prof. Dr. Ir JOHAN RIRY, MP KOSMAS RAHADO MUHAMMAD RIAD ULUPUTTY Ir ELIA LEONARD MADUBUN, M.Si Ir NURENY GOO, MP Dr ABDUL KARIM KILKODA, SP. M.Si VILMA LAURIEN TANASALE, SP. M.Sc

Gambar 10.7 Tombol Cetak

Mencetak Kartu UTS

1. Klik Tombol **Cetak Kartu UTS**.

Kartu Rencana Studi KRS Mahasiswa

Home > Perkuliahan > Kartu Rencana Studi

[Cetak KRS](#) [Cetak Kartu UTS](#) [Cetak Kartu UAS](#)

NIM Nama Mahasiswa
Status Mahasiswa Aktif Program Studi
Angkatan 2019 Pembimbing Akademik
Tahun Kurikulum 2017 Semester / IPK 2 / 3.33

Periode 20192

KRS ini **Telah Divalidasi** dan tidak bisa diubah. Untuk membatalkan validasi KRS silakan menghubungi Pembimbing Akademik terkait

No	Kode	Nama Mata Kuliah	Nama Kelas	SKS	Jadwal	Dosen Pengajar	Keterangan
1	AGT221	ENTOMOLOGI	A	3	Kamis, 10:30 s.d 12:10 @ A.III.02	Ir JOHANNA AUDREY LEATEMIA, M.Sc., Ph.D Ir RIA JEANNE RUMTHE, MP Ir JACOBUS S A LAMERKABEL, MP Dr. Ir BETTY SAHETAPY, MP Ir SAARTJE HELENA NOYA, MP Ir JEFFJU VIRGOWATI HASINU, MP	

Gambar 10.8 Tombol Cetak Kartu UTS

2. Klik Tombol **Cetak**.



Laporan Kartu Ujian

Cetak



UNIVERSITAS PATTIMURA
KARTU UJIAN TENGAH SEMESTER (UTS)
2019/2020 GENAP

Nama Mahasiswa :
NIM :
Program Studi : Agroteknologi
Semester : 2

No	NAMA MATA KULIAH	Kode	SKS	Kehadiran %	Status	PARAF DOSEN
1	PENGELOLAAN GULMA	AGT242	3	100	Valid	
2	BIOKIMIA TANAMAN	BDP222	3	100	Valid	
3	MIKROBIOLOGI PERTANIAN	AGT222	3	100	Valid	
4	ENTOMOLOGI	AGT221	3	100	Valid	
5	BAHASA INGGRIS	UNP100	2	100	Valid	
6	BAHASA INDONESIA	NAS104	2	100	Valid	
7	BOTANI UMUM	BDP221	3	100	Valid	
8	KEWARGANEGARAAN	NAS103	2	100	Valid	
9	EKOLOGI UMUM	BDP224	3	100	Valid	
			24			

Ambon, 04 Maret 2020
Ketua Prodi Agroteknologi

Catatan:

1. Kartu ujian harus tetap dibawa selama ujian, dan diperlihatkan kepada pengawas sebelum soal dibagikan. Bagi mahasiswa yang belum memiliki kartu ujian/hilang/ketinggalan, silahkan melapor pada panitia.
2. Berpakaian sopan dan rapi selama ujian, tidak diperkenankan memakai sandal, berambut gondrong, serta memakai anting-anting (bagi laki-laki).
3. Memakai jas almamater selama ujian berlangsung, atau kemeja putih dan celana hitam (bagi yang belum mendapatkan jas almamater).
4. Tidak diperkenankan menggunakan alat komunikasi dan informasi apapun, mencontek, atau bekerja sama selama ujian berlangsung.
5. Bagi Mahasiswa yang melanggar ketentuan diatas, tidak diperkenankan mengikuti ujian.

Gambar 10.9 Tombol Cetak

Mencetak Kartu UAS

1. Klik Tombol **Cetak Kartu UAS**.

Kartu Rencana Studi KRS Mahasiswa

Home > Pendidikan > Kartu Rencana Studi

Cetak KRS Cetak Kartu UTS **Cetak Kartu UAS**

NIM [redacted] Nama Mahasiswa [redacted]
Status Mahasiswa Aktif Program Studi [redacted]
Angkatan 2019 Pembimbing Akademik [redacted]
Tahun Kurikulum 2017 Semester / IPK 2 / 3.33

Periode 20192

KRS ini **Telah Divalidasi** dan tidak bisa diubah. Untuk membatalkan validasi KRS silakan menghubungi Pembimbing Akademik terkait

No	Kode	Nama Mata Kuliah	Nama Kelas	SKS	Jadwal	Dosen Pengajar	Keterangan
1	AGT221	ENTOMOLOGI	A	3	Kamis, 10:30 s.d 12:10 @ A.III.02	Ir JOHANNA AUDREY LEATEMIA, M.Sc., Ph.D Ir RIA JEANNE RUMTHE, MP Ir JACOBUS S A LAMERKABEL, MP Dr. Ir BETTY SAHETAPY, MP Ir SAARTJE HELENA NOYA, MP Ir JEFFLI VIRGOWATI HASINU, MP	

Gambar 10.10 Tombol Cetak Kartu UAS

2. Klik Tombol **Cetak**.



Laporan Kartu Ujian

Cetak



UNIVERSITAS PATTIMURA
KARTU UJIAN AKHIR SEMESTER (UAS)
2019/2020 GENAP

Nama Mahasiswa :
NIM :
Program Studi : Agroteknologi
Semester : 2

No	NAMA MATA KULIAH	Kode	SKS	Kehadiran %	Status	PARAF DOSEN
1	PENGELOLAAN GULMA	AGT242	3	100	Valid	
2	BIOKIMIA TANAMAN	BDP222	3	100	Valid	
3	MIKROBIOLOGI PERTANIAN	AGT222	3	100	Valid	
4	ENTOMOLOGI	AGT221	3	100	Valid	
5	BAHASA INGGRIS	UNP100	2	100	Valid	
6	BAHASA INDONESIA	NAS104	2	100	Valid	
7	BOTANI UMUM	BDP221	3	100	Valid	
8	KEWARGANEGARAAN	NAS103	2	100	Valid	
9	EKOLOGI UMUM	BDP224	3	100	Valid	
			24			

Ambon, 04 Maret 2020
Ketua Prodi Agroteknologi

Catatan:

1. Kartu ujian harus tetap dibawa selama ujian, dan diperlihatkan kepada pengawas sebelum soal dibagikan. Bagi mahasiswa yang belum memiliki kartu ujian/hilang/keinggalan, silahkan melapor pada panitia.
2. Berpakaitan sopan dan rapi selama ujian, tidak diperkenankan memakai sandal, berambut gondrong, serta memakai anting-anting (bagi laki-laki).
3. Memakai jas almamater selama ujian berlangsung, atau kemeja putih dan celana hitam (bagi yang belum mendapatkan jas almamater).
4. Tidak diperkenankan menggunakan alat komunikasi dan informasi apapun, mencontek, atau bekerja sama selama ujian berlangsung.
5. Bagi Mahasiswa yang melanggar ketentuan diatas, tidak diperkenankan mengikuti ujian.

Gambar 10.11 Tombol Cetak

11. Berhenti Studi

Berhenti Studi adalah menu bagi mahasiswa yang ingin berhenti studi dari Universitas Pattimura dengan alasan tertentu seperti: pindah, sakit, meninggal, atau yang lainnya.

1. Klik Menu **Perkuliah** > **Berhenti Studi**

Gambar 11.1 Menu Berhenti Studi

2. Klik Tombol **Tambah Data**

Dashboard Portal Perkuliahan

Mahasiswa Riwayat Berhenti Studi Mahasiswa

Home > Perkuliahan > Berhenti Studi

+ Tambah Data

NIM	201982001	Nama Mahasiswa	NOVA RAHMADINI
Status Mahasiswa	Aktif	Program Studi	Agroteknologi
Angkatan	2019	Pembimbing Akademik	Ir MARTHA AMBA, M.Si
Tahun Kurikulum	2017	Semester / IPK	2 / 3.33

No	Periode	Status Yang Diajukan	Status Akademik	Tgl Pengajuan	Dibatalan?	Disetujui?	Aksi
Data kosong							

Gambar 11.2 Tombol Tambah Data

- Mengisi Form yang disediakan. Bila telah diisi lengkap klik tombol **Simpan** untuk menyimpan atau klik tombol Kembali ke Daftar untuk kembali ke Daftar Berhenti Studi.

Dashboard Portal Perkuliahan

Mahasiswa Data Berhenti Studi Mahasiswa Mahasiswa

Home > Perkuliahan > Berhenti Studi > Mahasiswa

< Kembali ke Daftar Simpan

Periode * 20192 Universitas Tujuan (Untuk BST)

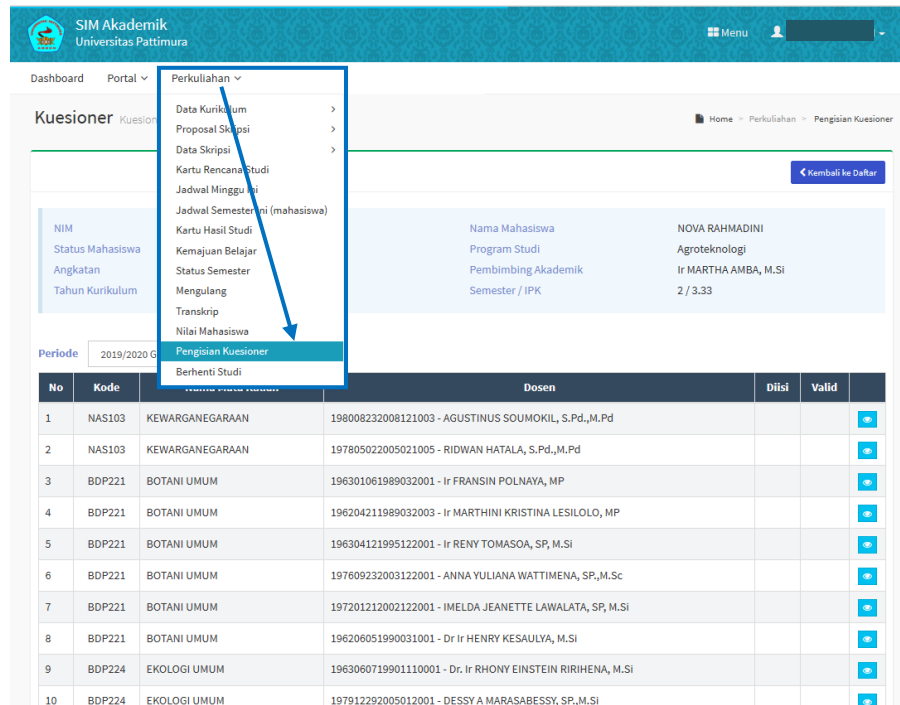
Status Studi Yang Diajukan Aktif Alasan Berhenti *

Gambar 11.3 Form Isian Berhenti Studi


12. Mengisi Kuesioner Dosen

Kuesioner yang disediakan terdiri dari form isian bagi mahasiswa yang berfungsi sebagai bahan evaluasi dosen mata kuliah selama melaksanakan kelas mata kuliah.

- Klik Menu **Perkuliahan > Pengisian Kuesioner**



Gambar 12.1 Menu Pengisian Kuesioner

2. Klik Tombol  untuk mulai mengisi kuesioner dosen.
3. Daftar Pertanyaan akan dilihat pada tabel dan mahasiswa akan memilih jawaban sesuai hasil penilain mahasiswa terhadap dosen bersangkutan di kelas mata kuliah. Setelah selesai menjawab seluruh pertanyaan yang tersedia, klik tombol **Simpan** untuk menyimpan.



Gambar 12.2 Tombol Simpan

13. Menu lainnya

Menu-menu lain yang bisa dilihat oleh mahasiswa merupakan menu tambahan yang disediakan sebagai media informasi tambahan seperti Jadwal Kuliah, Kartu Hasil Studi, Grafik Kemajuan Belajar, Status Semester, Mengulang, Transkrip, dan Nilai Mahasiswa.

1. Jadwal Minggu Ini - Klik Menu **Perkuliahan > Jadwal Minggu Ini**

Dashboard Portal Perkuliahan

Jadwal Minggu Ini 2019/2020 Genap

Home > Perkuliahan > Jadwal Minggu Ini

NIM		Nama Mahasiswa	
Status Mahasiswa	Aktif	Program Studi	
Angkatan	2019	Pembimbing Akademik	
Tahun Kurikulum	2017	Semester / IPK	2 / 3.33

Senin, 02 Maret 2020

Mulai	Selesai	Jenis	Kuliah	Materi	Ruang	Pengajar
Tidak ada jadwal kuliah pada hari ini						

Selasa, 03 Maret 2020

Mulai	Selesai	Jenis	Kuliah	Materi	Ruang	Pengajar
Tidak ada jadwal kuliah pada hari ini						

Rabu, 04 Maret 2020

Mulai	Selesai	Jenis	Kuliah	Materi	Ruang	Pengajar
Tidak ada jadwal kuliah pada hari ini						

Kamis, 05 Maret 2020

Mulai	Selesai	Jenis	Kuliah	Materi	Ruang	Pengajar
Tidak ada jadwal kuliah pada hari ini						

Gambar 13.1 Jadwal Minggu Ini

2. Jadwal Semester ini – Klik Menu **Perkuliahan > Jadwal Semester Ini**

Jadwal Semester Ini 2019/2020 Genap

Home > Perkuliahan > Jadwal Semester Ini (mahasiswa)

NIM		Nama Mahasiswa	
Status Mahasiswa	Aktif	Program Studi	
Angkatan	2019	Pembimbing Akademik	
Tahun Kurikulum	2017	Semester / IPK	2 / 3.33

Tanggal Perkuliahan

No	Hari	Tanggal	Mulai	Selesai	Jenis	Kelas Mata Kuliah	Materi	Ruang
1	Jumat	28 Feb 2020	10:30	12:10	Kuliah	BIOKIMIA TANAMAN - A		A.III.02
2	Jumat	28 Feb 2020	10:30	12:10	Kuliah	BIOKIMIA TANAMAN - A		A.III.02
3	Jumat	28 Feb 2020	10:30	12:10	Kuliah	BIOKIMIA TANAMAN - A		A.III.02
4	Jumat	28 Feb 2020	10:30	12:10	Kuliah	BIOKIMIA TANAMAN - A		A.III.02
5	Jumat	06 Mar 2020	10:30	12:10	Kuliah	BIOKIMIA TANAMAN - A		A.III.02
6	Jumat	06 Mar 2020	10:30	12:10	Kuliah	BIOKIMIA TANAMAN - A		A.III.02
7	Jumat	06 Mar 2020	10:30	12:10	Kuliah	BIOKIMIA TANAMAN - A		A.III.02
8	Jumat	06 Mar 2020	10:30	12:10	Kuliah	BIOKIMIA TANAMAN - A		A.III.02
9	Jumat	13 Mar 2020	10:30	12:10	Kuliah	BIOKIMIA TANAMAN - A		A.III.02
10	Jumat	13 Mar 2020	10:30	12:10	Kuliah	BIOKIMIA TANAMAN - A		A.III.02
11	Jumat	13 Mar 2020	10:30	12:10	Kuliah	BIOKIMIA TANAMAN - A		A.III.02

Gambar 13.2 Jadwal Semester Ini

3. Kartu Hasil Studi – Klik Menu **Perkuliahahan > Kartu Hasil Studi**

Cetak Kartu Hasil Studi klik Tombol **Cetak Kartu Hasil Studi**

Kartu Hasil Studi KHS Mahasiswa

Home > Perkuliahan > Kartu Hasil Studi

[Cetak KHS](#)

NIM: [Redacted]
Status Mahasiswa: Aktif
Angkatan: 2019
Tahun Kurikulum: 2017

Nama Mahasiswa: [Redacted]
Program Studi: [Redacted]
Pembimbing Akademik: [Redacted]
Semester / IPK: 2 / 3.33

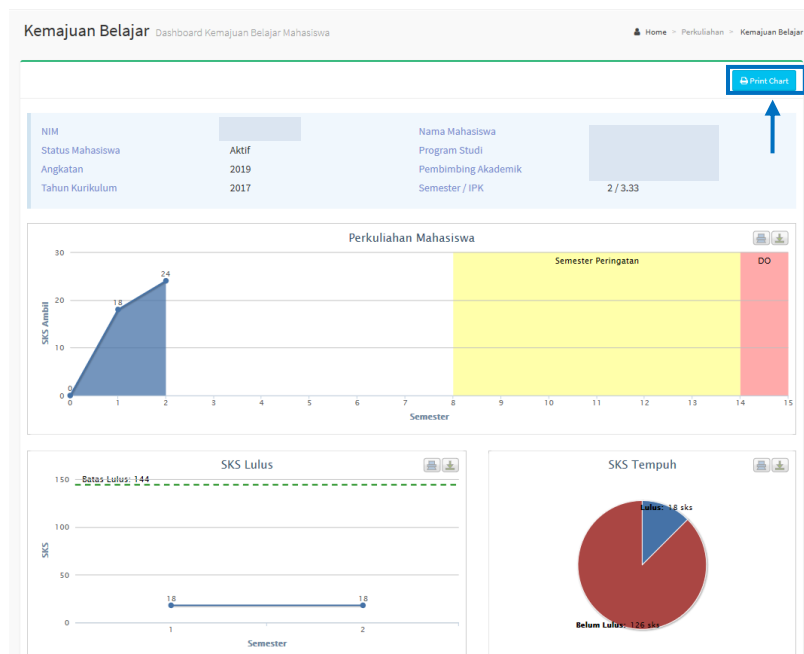
Periode: 20192

No	Kode	Nama Mata Kuliah	SKS	Nilai Mutu	Bobot	Nilai	Keterangan
1	AGT221	ENTOMOLOGI	3			T	
2	AGT222	MIKROBIOLOGI PERTANIAN	3			T	
3	AGT242	PENGELOLAAN GULMA	3			T	
4	BDP221	BOTANI UMUM	3			T	
5	BDP222	BIOKIMIA TANAMAN	3			T	
6	BDP224	EKOLOGI UMUM	3			T	
7	NAS103	KEWARGANEGARAAN	2			T	
8	NAS104	BAHASA INDONESIA	2			T	
9	UNP100	BAHASA INGGRIS	2			T	
Total SKS			24		0		
Indeks Prestasi Semester			-				

Gambar 13.3 Kartu Hasil Studi

4. Kemajuan Belajar – Klik Menu **Perkuliahahan > Kemajuan Belajar**

Cetak Kemajuan Belajar klik Tombol **Print Chart**



Gambar 13.4 Kemajuan Belajar

5. Status Semester – Klik Menu **Perkuliahahan > Status Semester**

Status Semester Data per Semester Mahasiswa

Home > Perkuliahan > Status Semester

NIM		Nama Mahasiswa	
Status Mahasiswa	Aktif	Program Studi	
Angkatan	2019	Pembimbing Akademik	
Tahun Kurikulum	2017	Semester / IPK	2 / 3.33

No	Periode	Smt	Status	Cekal	SKS	IPS	Ttl.SKS	IPK Lulus	Pembimbing Akademik
1	20191	1	Aktif		18	3.33	18	3.33	Ir JOGENEIS PATTY, MP
2	20192	2	Aktif		24	0.00	18	3.33	Ir MARTHA AMBA, M.Si

Gambar 13.5 Status Semester

6. Mengulang – Klik Menu **Perkuliahahan > Mengulang**

Mengulang Mata Kuliah Mengulang Mahasiswa

Home > Perkuliahan > Mengulang

NIM		Nama Mahasiswa	
Status Mahasiswa	Aktif	Program Studi	
Angkatan	2019	Pembimbing Akademik	
Tahun Kurikulum	2017	Semester / IPK	2 / 3.33

No	Kode	Nama Mata Kuliah	Periode	SKS	Smt	Nilai
Mahasiswa tidak pernah mengulang Mata Kuliah						

Gambar 13.6 Mengulang

7. Transkrip – Klik Menu **Perkuliahahan > Transkrip**

Cetak Transkrip klik Tombol **Cetak Transkrip Sementara**

Transkrip Transkrip Mahasiswa

Home > Perkuliahan > Transkrip

Cetak Transkrip Sementara

NIM		Nama Mahasiswa	
Status Mahasiswa	Aktif	Program Studi	
Angkatan	2019	Pembimbing Akademik	
Tahun Kurikulum	2017	Semester / IPK	2 / 3.33

No	Kode	Nama Mata Kuliah	Smt	SKS	Grade	Nilai Mutu	Bobot
1	BIO100	BIOLOGI DASAR	1	3	B	3,00	9,00
2	FIS100	FISIKA DASAR	1	2	C	2,00	4,00
3	FPT101	DASAR DASAR MANAJEMEN	1	2	B	3,00	6,00
4	FPT104	SOSIOLOGI PEDESAAN	1	2	A	4,00	8,00
5	KIM100	KIMIA DASAR	1	3	B	3,00	9,00
6	MAT100	MATEMATIKA DASAR	1	2	A	4,00	8,00
7	NAS101	AGAMA	1	2	A	4,00	8,00
8	NAS102	PANCASILA	1	2	A	4,00	8,00
Total				18			60,00
Indeks Prestasi Kumulatif							3,33



8. Nilai Mahasiswa – Klik Menu **Perkuliahan > Nilai Mahasiswa**

Data Nilai Mahasiswa 2019/2020 Genap Home > Perkuliahan > Nilai Mahasiswa

NIM		Nama Mahasiswa	
Status Mahasiswa	Aktif	Program Studi	
Angkatan	2019	Pembimbing Akademik	
Tahun Kurikulum	2017	Semester / IPK	2 / 3.33

Periode 20192 ▾

Kurikulum	Kode MK	Nama MK	Nama Kelas	Nilai
Tidak nilai yang diumumkan pada semester ini				